


สารบัญ

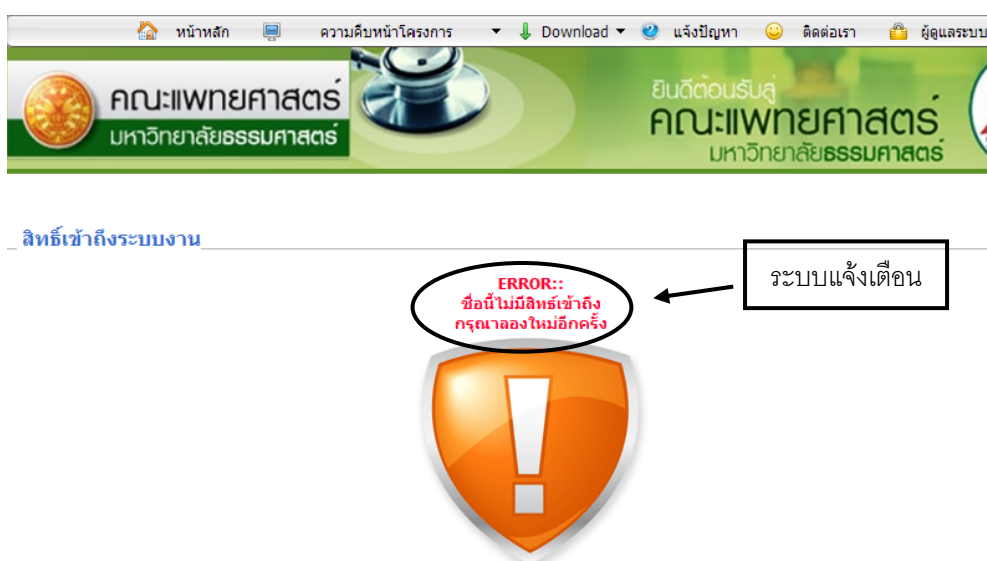
	หน้า
คู่มือผู้ดูแลระบบ	1
สิทธิ์เข้าถึงระบบงาน	1
ผู้ดูแลระบบ	2
จัดการระบบ	3
การเพิ่มเมนูระบบ	4
การเพิ่มข้อมูลข้อมูลย่อย	5
การแก้ไขเมนูย่อย	6
การลบเมนูย่อย	7
การจัดการกำหนดสิทธิ์	8
การเปลี่ยนแปลงรหัสผ่านของผู้ใช้	9
การให้สิทธิ์แก่ผู้ใช้งานในระบบ	10
ออกจากระบบ	10

คู่มือผู้ดูแลระบบ

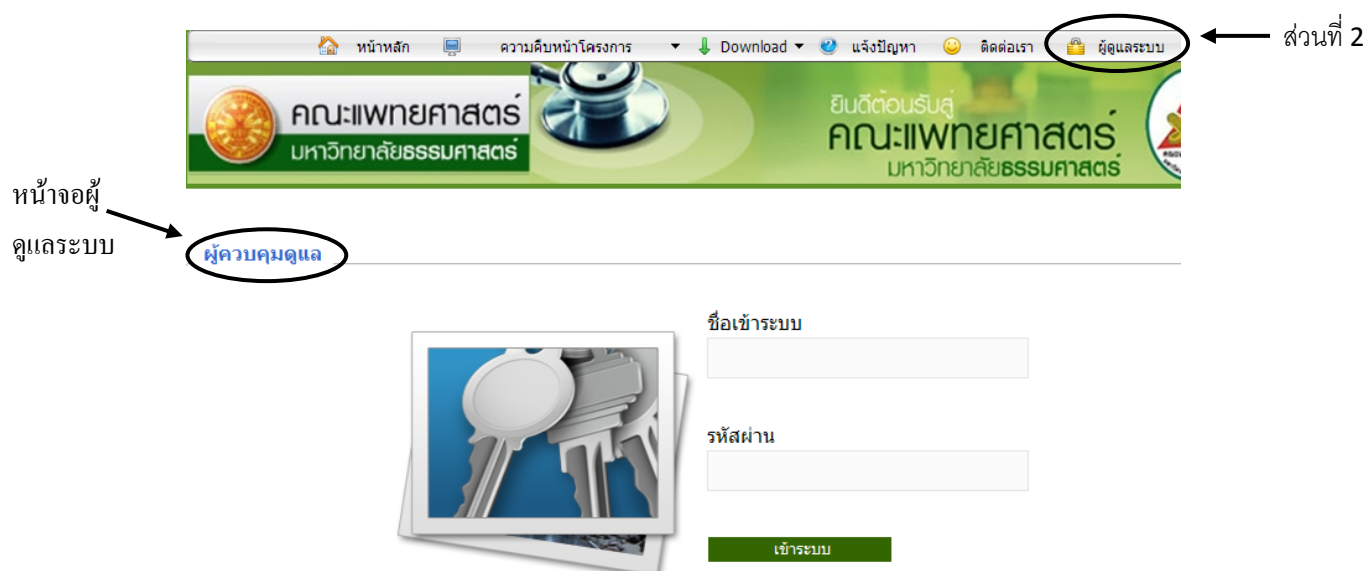
คู่มือระบบมี 2 ส่วนด้วยกันคือส่วนที่ 1 ของผู้ใช้ และ ส่วนที่ 2 ของผู้ดูแลระบบ



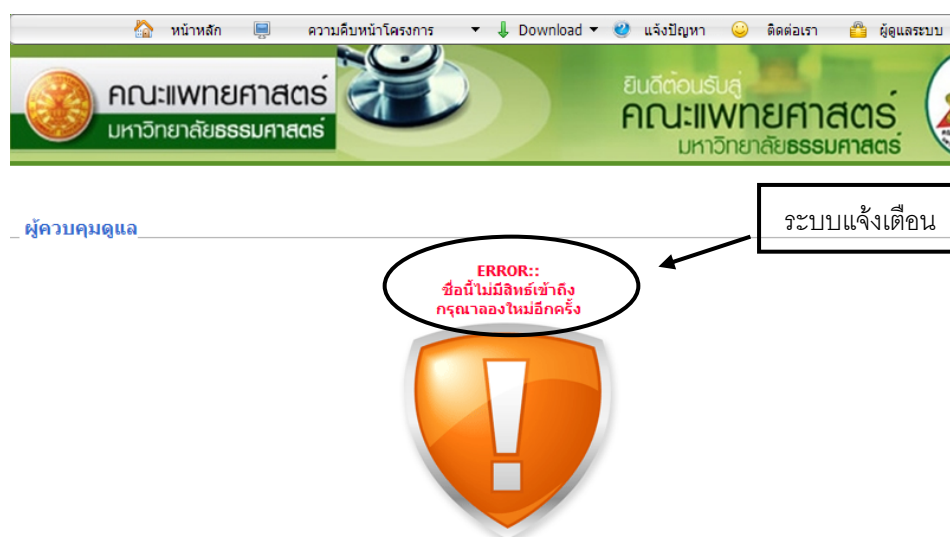
เมื่อเข้าหน้าหลักจะเห็นหน้าสิทธิ์เข้าถึงระบบงาน ผู้ใช้จะต้องมี ชื่อผู้เข้าระบบ และ รหัสผ่านเพื่อใช้งาน โปรแกรมของแต่ละระบบงานนั้นเมื่อกรอก ชื่อเข้าระบบผิดหรือรหัสผ่านไม่ถูกต้องระบบจะทำการแจ้งเตือนดังภาพต่อไปนี้




ส่วนที่ 2 ผู้ดูแลระบบหน้าจอนี้แสดงหน้าจอผู้ดูแลระบบผู้ดูแลระบบจะต้องมี ชื่อผู้เข้าระบบ และ รหัสผ่านเพื่อใช้งานโปรแกรมของแต่ละระบบงานนั้นเมื่อกรอก ชื่อเข้าระบบผิดหรือรหัสผ่าน ไม่ถูกต้อง ระบบจะทำการแจ้งเตือนดังภาพต่อไปนี้



แสดงหน้าจอเมื่อชื่อผู้เข้าระบบ และ รหัสผ่าน ไม่ถูกต้อง

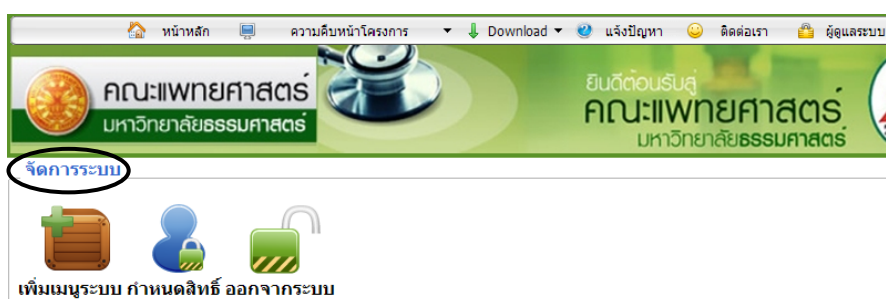


แสดงหน้าจอเมื่อชื่อผู้เข้าระบบ และ รหัสผ่านถูกต้อง



แสดงหน้าจอจัดการระบบจะมีทั้งหมด 3 รายการด้วยกันคือ

1. รายการเพิ่มเมนูระบบ
2. กำหนดสิทธิ์
3. ออกจากระบบ



การเพิ่มเมนูระบบมีขั้นตอนดังต่อไปนี้

1. เลือกไปที่
เพิ่มเมนูระบบ →

2. เพิ่มชื่อเมนูเพื่อ
กำหนดสิทธิ์การใช้ →

3. บันทึกข้อมูลชื่อ
เมนูที่ต้องการเพิ่ม →

หลังจากที่เพิ่มเมนูระบบไปเรียบร้อยแล้วจะแสดงข้อมูลและรายละเอียดการเพิ่มข้อมูลย่อย, การแก้ไข , การลบข้อมูล ดังภาพต่อไปนี้

ลำดับ	ชื่อเมนู	ดำเนินการ
1	รายงาน	

ส่วนนี้เป็นการเพิ่มข้อมูลย่อย

หน้าจอการเพิ่มข้อมูลย่อยจะแบ่งออกเป็น 3 ส่วน

- ส่วนเพิ่มชื่อเมนูย่อย
- ส่วนใส่ link web page
- ส่วน หน้า TARGET ที่ต้องการแสดง :จะมีให้เลือกคือ แสดงหน้าเดิม และ แสดงหน้าใหม่
- เมื่อบันทึกข้อมูลทั้ง หหมดแล้วกดปุ่มเพื่อทำการบันทึก

เพิ่มข้อมูลเมนูย่อย

กดปุ่มเพื่อบันทึก

หน้าจอหลังจากบันทึกข้อมูลการเพิ่มข้อมูลย่อย



การแก้ไขเมนูย่อย

จัดการระบบ

เพิ่มเมนูระบบ กำหนดสิทธิ์ ออกจากระบบ

เมนูย่อย..

ชื่อเมนูย่อย :

LINK WEB PAGE : เช่น http://172.16.0.243/main/index.php

หน้า TARGET ที่ต้องการแสดง :

ปุ่ม: กลับ บันทึกข้อมูล

ลำดับ	ชื่อเมนู	WEB Link	แสดง	ดำเนินการ
1	รายงานดัชนี	Report_KPT_all/Report_all.php	แสดงหน้าเดิม	

แก้ไขข้อมูลเมนูย่อย

จัดการระบบ

เพิ่มเมนูระบบ กำหนดสิทธิ์ ออกจากระบบ

เมนูย่อย..

ชื่อเมนูย่อย :

LINK WEB PAGE : เช่น http://172.16.0.243/main/index.php

Report_KPT_all/Report_all.php

หน้า TARGET ที่ต้องการแสดง :

ปุ่ม: กลับ บันทึกแก้ไขข้อมูล

ลำดับ	ชื่อเมนู	WEB Link	แสดง	ดำเนินการ
1	รายงานดัชนี	Report_KPT_all/Report_all.php	แสดงหน้าเดิม	

แสดงข้อมูลที่ต้องการแก้ไข
และทำการแก้ไข

หลังจากแก้ไขข้อมูล
เสร็จเรียบร้อยแล้วกดปุ่ม
บันทึกแก้ไขข้อมูล

เมนูย่อย..

ดำเนินการ... เรียบร้อยแล้ว

แสดงข้อความเมื่อ
บันทึกข้อมูลแก้ไขแล้ว

การลบเมนูย่อย

หน้าหลัก | ความคืบหน้าโครงการ | Download | แจ้งปัญหา | ติดต่อเรา | ผู้ดูแลระบบ

คณะแพทยศาสตร์ มหาวิทยาลัยธรรมศาสตร์ ยินดีต้อนรับสู่ **คณะแพทยศาสตร์ มหาวิทยาลัยธรรมศาสตร์**

จัดการระบบ

เพิ่มเมนูระบบ กำหนดสิทธิ์ ออกจากระบบ

เมนูย่อย..


>> ชื่อเมนูย่อย :

LINK WEB PAGE : เช่น http://172.16.0.243/main/index.php

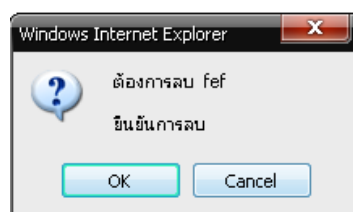
หน้า TARGET ที่ต้องการแสดง :

-----กรุณาเลือก-----

กลับ +บันทึกข้อมูล

ลำดับ	ชื่อเมนู	WEB Link	แสดง	ดำเนินการ
1	รายงานดัชนี	Report_KPT_all/Report_all.php	แสดงหน้าเดิม	 

ลบข้อมูลย่อย



ระบบจะถามว่าต้องการลบ
และยืนยันการลบข้อมูล ถ้า
ต้องการกดปุ่ม OK และถ้า
ไม่ต้องการลบข้อมูลกดปุ่ม
Cancel



เมื่อลบข้อมูลเรียบร้อยแล้ว
ระบบจะแสดงข้อความ
ดำเนินการ...เรียบร้อยแล้ว

การจัดการกำหนดสิทธิ์ การใช้งานระบบเป็นการกำหนดสิทธิ์การใช้งานของผู้ใช้งานระบบงาน
ต่างๆ การให้สิทธิ์การใช้งานมีดังต่อไปนี้

- ส่วนกำหนดสิทธิ์การใช้งาน
- ส่วนร้องขอสิทธิ์เข้าระบบ
- ส่วนการจัดการสิทธิ์การใช้งาน

1. กำหนดสิทธิ์การใช้งาน

2. ร้องขอสิทธิ์เข้าถึงระบบ

3. การจัดการสิทธิ์ผู้ใช้งาน

เลขที่ประชาชน	ชื่อ	นามสกุล	แผนก	ชื่อเข้าใช้	รหัสผ่าน	จัดการ
1) 3800400348842	กตัญญู	ทวงเอี่ยม	สาขาแพทย์แผนไทยประยุกต์	ATM0007		

ส่วนร้องขอสิทธิ์เข้าระบบในส่วนนี้เป็นการให้สิทธิ์แก่ผู้ใช้งานระบบ การใช้งานในส่วนนี้สามารถกำหนดสิทธิ์การใช้งานต่างๆ ของระบบซึ่งระบบสามารถจะค้นหาเลขที่ประชาชน ชื่อ-นามสกุล และ แผนก เพื่อทำการค้นหาและจัดการการกำหนดสิทธิ์การใช้งานแก่ผู้ใช้ได้ในส่วนการให้สิทธิ์การใช้งานของผู้ใช้ระบบสามารถจัดการสิทธิ์ผู้ใช้อคือการ login การเปลี่ยนรหัสผ่านให้ผู้ใช้ และ กำหนดสิทธิ์การเข้าระบบ

เพิ่มเมนูระบบ กำหนดสิทธิ์ ออกจากระบบ

ร้องขอสิทธิ์เข้าถึง...

เลขที่ประชาชน ชื่อ-นามสกุล แผนก ค้นหา

[1]

เลขที่ประชาชน	ชื่อ	นามสกุล	แผนก	ชื่อเข้าใช้	รหัสผ่าน	จัดการ
1) 3800400348842	กตัญญู	ทวงเอี่ยม	สาขาแพทย์แผนไทยประยุกต์	ATM0007		

การ login การเปลี่ยนรหัสผ่านให้ผู้ใช้

หน้าจอบันทึกข้อมูลเข้าระบบ Login และสามารถจัดการ การเปลี่ยนแปลงรหัสผ่านของผู้ใช้ได้จาก ผู้ดูแลระบบ

บันทึกข้อมูล เข้าระบบ LOGIN

3800400348842
กตัญญลี ห่วงเอี่ยม
แผนก สาขาแพทย์แผนไทยประยุกต์

ชื่อเข้าระบบ ATM0007

รหัสผ่าน

บันทึกข้อมูล

สามารถเปลี่ยนแปลงรหัสผ่านได้

กำหนดสิทธิ์การเข้าระบบ

หน้าหลัก ความคืบหน้าโครงการ Download แจ้งปัญหา ติดต่อเรา อยู่ดูแลระบบ

คณะแพทยศาสตร์ มหาวิทยาลัยธรรมศาสตร์

ยินดีต้อนรับ คณะแพทยศาสตร์ มหาวิทยาลัยธรรมศาสตร์

จัดการระบบ

เพิ่มเมนูระบบ กำหนดสิทธิ์ ออกจากระบบ

เรื่องขอสิทธิ์เข้าถึง...


เลขที่ประชาชน ชื่อ-นามสกุล แผนก ค้นหา


[1]

เลขที่ประชาชน	ชื่อ	นามสกุล	แผนก	ชื่อเข้าใช้	รหัสผ่าน	จัดการ
1) 3800400348842	กตัญญลี	ห่วงเอี่ยม	สาขาแพทย์แผนไทยประยุกต์	ATM0007		

กำหนดสิทธิ์การเข้าระบบ

ส่วนนี้เป็นการให้สิทธิ์แก่ผู้ใช้งานในระบบว่าสามารถใช้งานในส่วนไหนบ้าง

 **บันทึกข้อมูล สิทธิ์เข้าระบบ**



3800400348842
กตัญชลี ห่วงเอี่ยม
แผนก สาขาแพทย์แผนไทยประยุกต์

รายงาน

รายงานดัชนี	<input checked="" type="checkbox"/> รายงาน	<input type="checkbox"/> บันทึก
รายงานTQA	<input checked="" type="checkbox"/> รายงาน	<input type="checkbox"/> บันทึก

บันทึกข้อมูล

การศึกษา

ระบบงานบริการและการศึกษา ป.ตรี	<input checked="" type="checkbox"/> รายงาน	<input checked="" type="checkbox"/> บันทึก
ระบบงานกิจการนักศึกษา	<input checked="" type="checkbox"/> รายงาน	<input checked="" type="checkbox"/> บันทึก
ระบบงานโครงการบัณฑิตศึกษา	<input checked="" type="checkbox"/> รายงาน	<input checked="" type="checkbox"/> บันทึก
ระบบภาระงานอาจารย์	<input checked="" type="checkbox"/> รายงาน	<input checked="" type="checkbox"/> บันทึก

บันทึกข้อมูล

ออกจากระบบส่วนนี้เมื่อผู้ดูแลรับทำงานเสร็จสิ้นแล้วสามารถกดปุ่มเพื่อออกจากระบบได้ดังภาพต่อไปนี้


หน้าหลัก | ความคืบหน้าโครงการ | Download | แจ้งปัญหา | ติดต่อเรา | ผู้ดูแลระบบ

คณะแพทยศาสตร์ มหาวิทยาลัยธรรมศาสตร์

ยิบดัดอับริลุ คณะแพทยศาสตร์ มหาวิทยาลัยธรรมศาสตร์

จัดการระบบ





เพิ่มเมนูระบบ กำหนดสิทธิ์ออกจากระบบ ← กดปุ่มนี้เพื่อ

ร้องขอสิทธิ์เข้าถึง.. ออกจากระบบ

เลขที่ประชาชน ชื่อ-นามสกุล แผนก **ค้นหา**

[1]

เลขที่ประชาชน	ชื่อ	นามสกุล	แผนก	ชื่อผู้ใช้	รหัสผ่าน	จัดการ
1) 3800400348842	กตัญชลี	ห่วงเอี่ยม	สาขาแพทย์แผนไทยประยุกต์	ATM0007		 